Wskaźnik dostrojenia

UM 80

Telefunken

V V

V

V

V

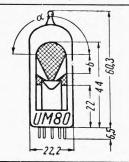
W

V

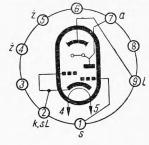
 $M\Omega$

Wskaźnik dostrojenia dla odbiorników AM

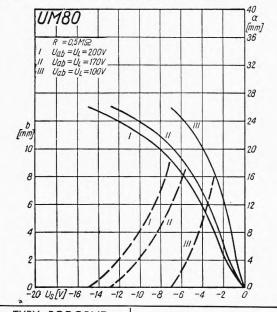
Nowalowy







Wartości robocze					Wartości graniczne	
U_L	100	170	200	V	$U_{a_0 max}$	550
U_b	100	170	200	V	$U_{a^{\max}}$	250
R_{α}	0,5	0,5	0,5	$M\Omega$	$U_{L0{ m max}}$	550
$U_{\mathcal{S}}$	0—7	0—13	0—15	V	$U_{L{ m max}}$	250
I_L	1,1 2	2,1 4	2,7 5	mA	$U_{L^{\min}}$	90
I_a	190 35	325 50	380 60	μΑ	$P_{a^{\max}}$	0,2
a^1)	0 26	0 26	0 26	mm	$R_{s\max}$	3
1) długość zewnętrznego łuku wachlarza świecącego					U_{smax}^1)	-1,3
) diagose zewnętrznego tuku wacinarza swiecącego					$U_{w/k\max}$	200



¹) I₈ ≤ +0,3 µA

TYPY PODOBNE

